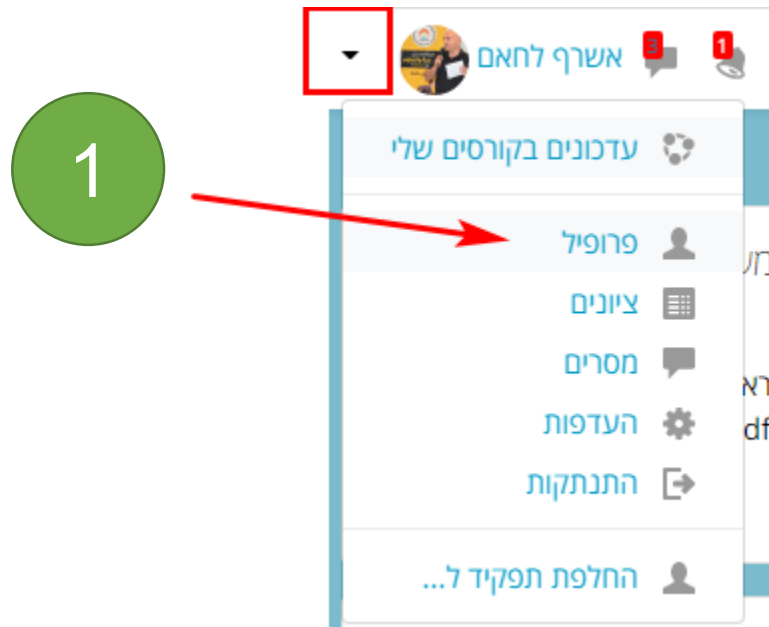
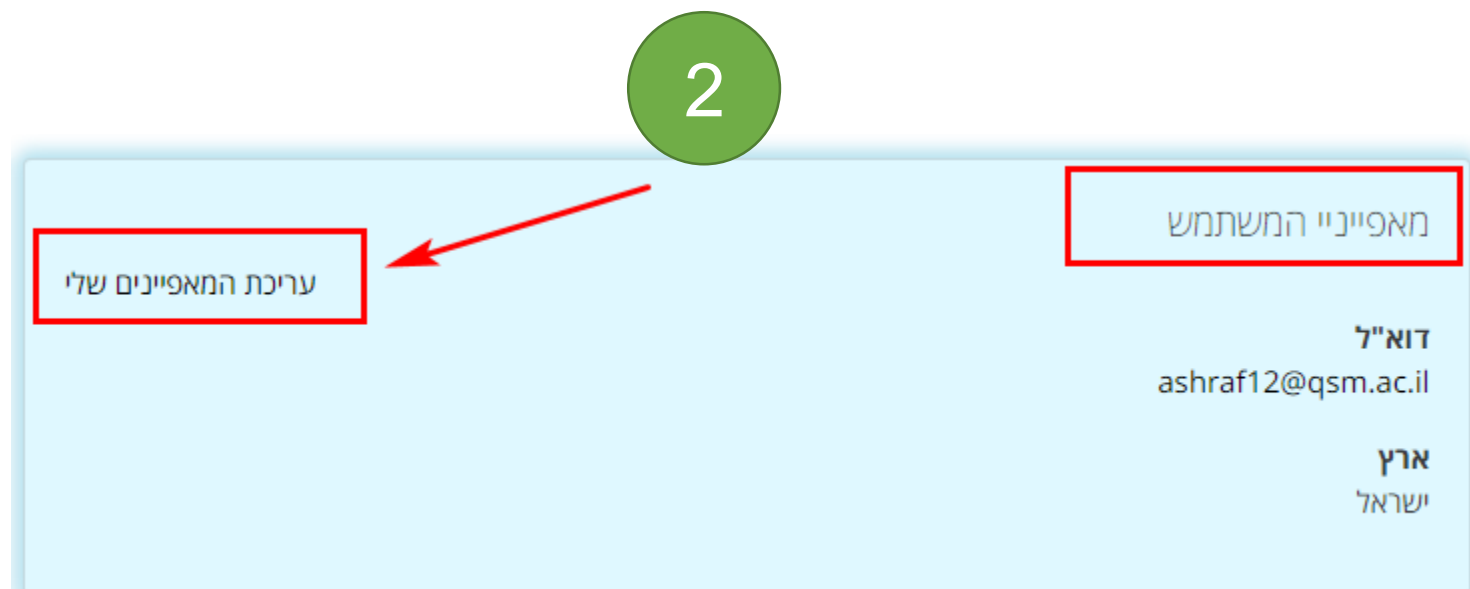


ניהול מפגשי זום דרך מודל מחייב
עדכון כתובת המייל של המרצה
במערכת מודל





1. כניסה למודל דרך אתר המכללה
2. כניסה לפרופיל (תמונה 1)
3. כניסה ל- "עריכת המאפיינים שלי" (תמונה 2)



עריכת המאפיינים שלי

כללי ▼

שם משתמש	<input type="text"/>	?
מנגנון אימות	שרת LDAP	?
	<input type="checkbox"/> חשבון מושהה	?
סיסמה חדשה	<input type="password"/> <input type="password"/>	?
	<input type="checkbox"/> הכרחת שינוי סיסמה	?
שם פרטי	<input type="text"/>	*
שם משפחה	<input type="text"/>	*
דוא"ל	<input type="text" value="ashraf12@qsm.ac.il"/>	*

1

יש לרשום את המייל של המכללה . לדוגמא : ashraf@qse.co.il

ביטול

עדכון המאפיינים שלי

2



המערכת שולחת מייל אימות למייל העדכני שנרשם במודל .
יש **ללחוץ** על הקישור בהודעה

אשרף לחאם היקר,
לאחר בקשתך לשינוי כתובת דוא"ל עבור חשבון המשתמש שלך באתר מכללת אלקאסמי להנדסה ומדע,
אנא פתח את הקישור הבא בדפדפן שלך לצורך אישור שינוי זה.

1



<http://online3.qse.co.il/user/emailupdate.php?key=hwML0oKUfRFGITwypDhM&id=254>





עדכונים בקורסים שלי

פרופיל

ציונים

מסרים

העדפות

התנתקות

החלפת תפקיד ל...

1. להתנתק ממודל
2. להתחבר שוב, ולכנס שוב לדף הפרופיל (תמונה 1)
3. לוודא שהמייל אכן עודכן (תמונה 2)

2

מאפייניי המשתמש

עריכת המאפיינים שלי

דוא"ל

Ashraf1@qsm.ac.il

ארץ













ישראל



הוספת משאב או פעילות

יש לבחור פעילות או משאב לשם צפיה
ב"עזרה" המשוויכת אליה.

רכיבים שימושים

- מטלה  ☐
- בוחן  ☐
- קובץ  ☐
- Zoom meeting  ☐**
- פורום  ☐
- פסקה מעוצבת  ☐
- דף תוכן מעוצב  ☐
- קישור לאתר אינטרנט  ☐
- בלוג (יומ־רשת)  ☐
- אגרון מונחים  ☐
- קבוצת־דיון (פורום NG)  ☐
- תצוגת תיקיית קבצים  ☐

יפה מאוד, סיימנו

עכשיו, ניתן ליצור מפגש
זום דרך מודל וליהנות
מכל היתרונות

